

HOCHSCHULE
FÜR ANGEWANDTE
WISSENSCHAFTEN
MÜNCHEN

IT-Einführung

PC-Pools

T 3.013


T 3.014

T 3.020 keine Vorlesung



PC-Pools

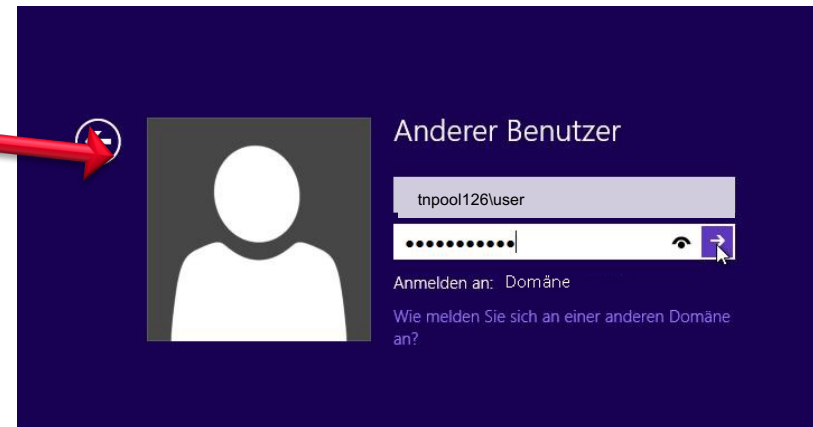
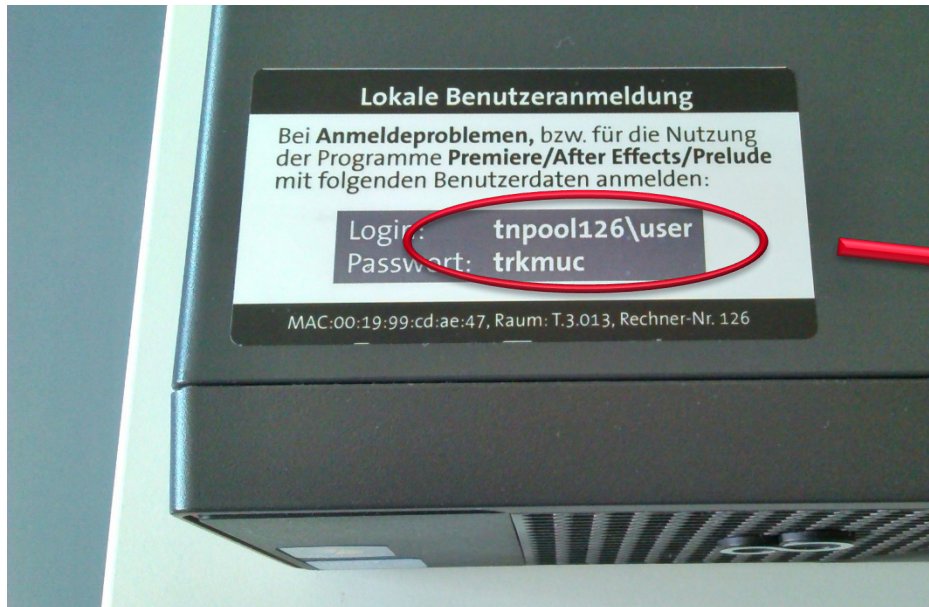
Zutritt mit Studierenden-Ausweis über
Kartenlesegeräte




Login

Lokale Anmeldung am PC

Benutzername: **.\user**, steht auf jedem Rechner
Passwort: **trkmuc**





HOCHSCHULE
FÜR ANGEWANDTE
WISSENSCHAFTEN
MÜNCHEN


Accountverwaltung

PIC

Hochschule München
Postfach 20 01 13 · 80001 München

--- persönlich ---

Kartennummer:

 HOCHSCHULE
FÜR ANGEWANDTE
WISSENSCHAFTEN · FH
MÜNCHEN

Datum

Ihre Zeichen/Nachricht

Unsere Zeichen

zak/accounting

ZaK Personal Identification Code (PIC) - Vergabe einer PIC

Zentrum für
angewandte
Kommunikations-
technologien

Mit diesem Schreiben erhalten Sie Ihren persönlichen „Personal Identification Code“ - kurz „PIC“. Die PIC ist ein wesentliches Element, um Sie als berechtigten Anwender zu authentisieren, vergleichbar mit einer „PUK“ bei einem Mobiltelefon.

accounting@hm.edu

Bitte bewahren Sie Ihre PIC sicher auf und geben Sie sie nicht an andere Personen weiter.

Ihre aktuelle PIC lautet

(in der Bildschirmmaske im Webbrowser: Gruppen aus 4 Zeichen, 3 Zeichen, 3 Zeichen, 4 Zeichen.
Achtung: zwischen Groß- und Kleinschreibung wird unterschieden.)

Bitte verwenden Sie Ihre PIC zur Verwaltung Ihres zentralen Accountes an der Hochschule München
(Erstfreischaltung, Passwortneusetzen usw.) unter

Fachhochschule München

Lothstraße 34
80335 München
www.hm.edu/zak

<https://www.hm.edu/rz/online-service>

Sollte Ihre PIC verloren gehen oder Dritten bekannt werden, so sperren Sie bitte Ihre PIC
schnellstmöglich unter <https://www.hm.edu/rz/online-service>, um einen Missbrauch Ihres Accountes zu
verhindern. In diesem Webportal finden Sie u.a. auch Informationen zur Neuvergabe einer PIC.



hm.edu/rz/online-service

Accounting
Accounting - Übersicht
Online Account-Verwaltung
PIC-Neuvergabe-Formblatt (PDF)
Account-Infoblatt (PDF)
Account-Infoblatt - englische Version (PDF)
Hilfe - FAQ
eLearning-Portal
Zentrales Moodle an der HM
Studium und Lehre
Studium und Lehre
Zentrale IT - Home
Hochschule München

Online Account-Verwaltung

Menü

Account freischalten	Wenn Sie noch keinen Account an der FH München besitzen, melden Sie sich hier an! Sie benötigen Ihre Kartennummer und die PIC von Ihrem Leporello [Student] oder vom Umlauf [Hochschulangehöriger].
Passwort ändern	Wenn Sie Ihr Passwort mit dieser Funktion ändern wollen, muss Ihnen Ihr aktuelles Passwort bekannt sein.
Passwort neu setzen	Wenn Sie Ihr Passwort vergessen haben, können Sie es mit Hilfe der PIC neu setzen.
Account Info	Wenn Sie sich Infos über Ihren Account anzeigen lassen möchten.
PIC sperren	Wenn Sie Ihre PIC/Leporello verloren haben, können Sie sie hier sperren, um einen Missbrauch Ihrer Daten zu verhindern.
Mail Einstellungen	Hier können Sie ihre persönlichen Mail-Einstellungen (z.B. ...)

11-stellige Kartennummer:
Bei den neuen personalisierten Verbundkarten ist die **11-stellige Kartennummer** als "Bibl.-Nr" bezeichnet. Bitte verwenden Sie diese Nummer, wenn Sie zur Eingabe der 11-stelligen Kartennummer aufgefordert werden.

Passwortregeln:
6 bis 8 Zeichen, mindestens ein Gross-/Kleinbuchstabenwechsel und eine Zahl oder Sonderzeichen! (Nicht alle Sonderzeichen sind möglich.)

Ihr **zentrales Passwort** wird auf allen angeschlossenen Systemen (**Mail, Radius/VPN, Windows, Novell**) i.d.R. innerhalb von ca 2 Stunden, spätestens nach 24 Stunden geändert.

Zentrales Spamtagging:
Jede eingehende Mail an die zentralen Maildomains

Moodle, Lernplattform

Moodle-Lernplattform Hochschule München

Ankündigungen



Moodle-Lernplattform wieder erreichbar

von [Team E-Learning Center](#) - Donnerstag, 21. September 2023, 17:00

Die Wartungsarbeiten zum Upgrade der Moodle-Lernplattform wurden abgeschlossen. Ab sofort können Sie Moodle wieder verwenden. Mit der Moodle-Version 4.1 sind einige Optimierungen und neue Funktionalitäten umgesetzt worden. Mehr Informationen dazu finden Sie im [Handbuch](#).

Wir wünschen viel Freude beim Ausprobieren und Entdecken!



E-Learning Center

Login-Anleitung für Moodle

Im [Handbuch](#) finden Sie eine Anleitung, wie Sie sich in Moodle einloggen.

Hauptmenü



[Ankündigungen](#)

Hilfe und Kontakt

[Helpdesk \(mit HM-Account\)](#)

[E-Learning Center Homepage](#)

[Handbuch \(Lehrende\)](#)

[Anleitung \(Studierende\)](#)



[Impressum](#)



kaiser10

••••••••

Anmeldung

[Passwort vergessen?](#)

[English version](#)


[Missbrauch verhindern](#) ▼

[Impressum](#)

[Hilfe / FAQ](#)

☐ Dunkles Design

E-Mail

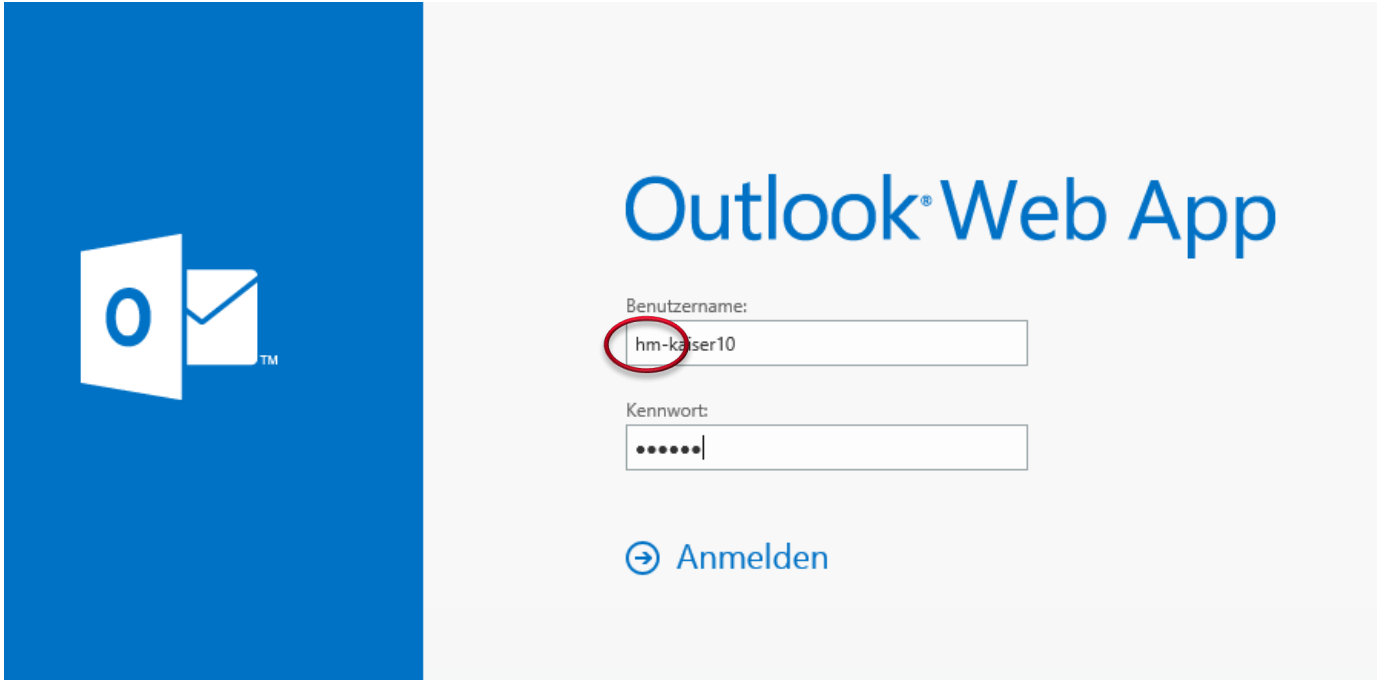


HOCHSCHULE
FÜR ANGEWANDTE
WISSENSCHAFTEN
MÜNCHEN

Email

Via Internet: **xmail.mwn.de**

Wichtig: **hm**-Benutzername



The image shows the Outlook Web App login interface. On the left is a blue vertical bar with the Outlook logo (a white 'O' inside a blue square next to a white envelope icon). On the right, the text 'Outlook® Web App' is displayed in blue. Below this, there are two input fields. The first is labeled 'Benutzername:' and contains the text 'hm-kaiser10', which is circled in red. The second is labeled 'Kennwort:' and contains five dots. At the bottom, there is a blue circular arrow icon followed by the text 'Anmelden'.

Outlook® Web App

Benutzername:
hm-kaiser10

Kennwort:
.....

➔ Anmelden

Email

Email-Clients:

PC, Mac:

Outlook, Thunderbird.....

iOS

Android

IT-Services für Studierende:

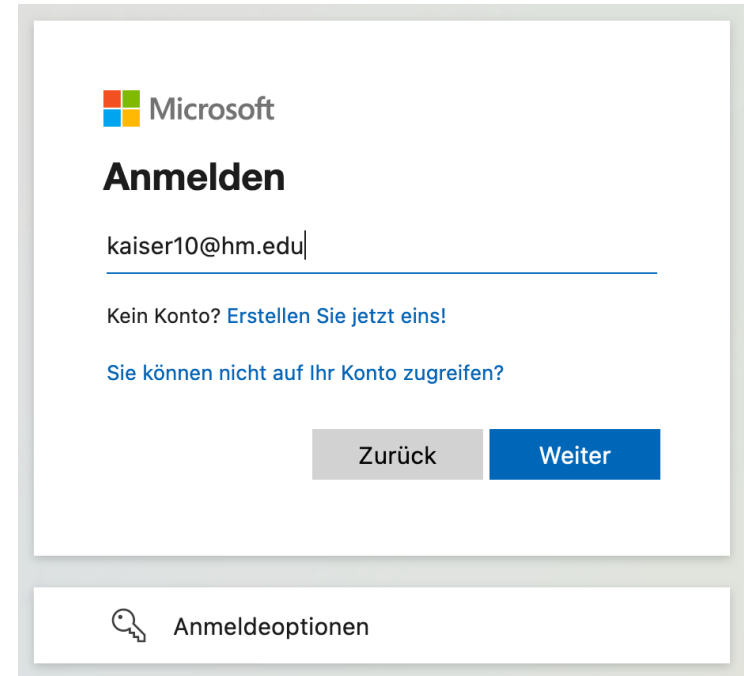
<https://conwiki.cc.hm.edu/confluence/pages/viewpage.action?pageId=250552983>

Office 365

MS Office 365 ProPlus kostenlos

<https://portal.office.com/>

- Melden Sie sich mit Ihrer HM-Mail an
- Sie werden auf die Anmelde-Seite der Hochschule geleitet



The screenshot shows the Microsoft Office 365 login interface. At the top left is the Microsoft logo. Below it, the heading 'Anmelden' is displayed. A text input field contains the email address 'kaiser10@hm.edu'. Below the input field, there are two links: 'Kein Konto? Erstellen Sie jetzt eins!' and 'Sie können nicht auf Ihr Konto zugreifen?'. At the bottom right, there are two buttons: 'Zurück' (grey) and 'Weiter' (blue). At the bottom left, there is a key icon and the text 'Anmeldeoptionen'.

Microsoft


Anmelden

kaiser10@hm.edu

Kein Konto? [Erstellen Sie jetzt eins!](#)

[Sie können nicht auf Ihr Konto zugreifen?](#)

Zurück Weiter

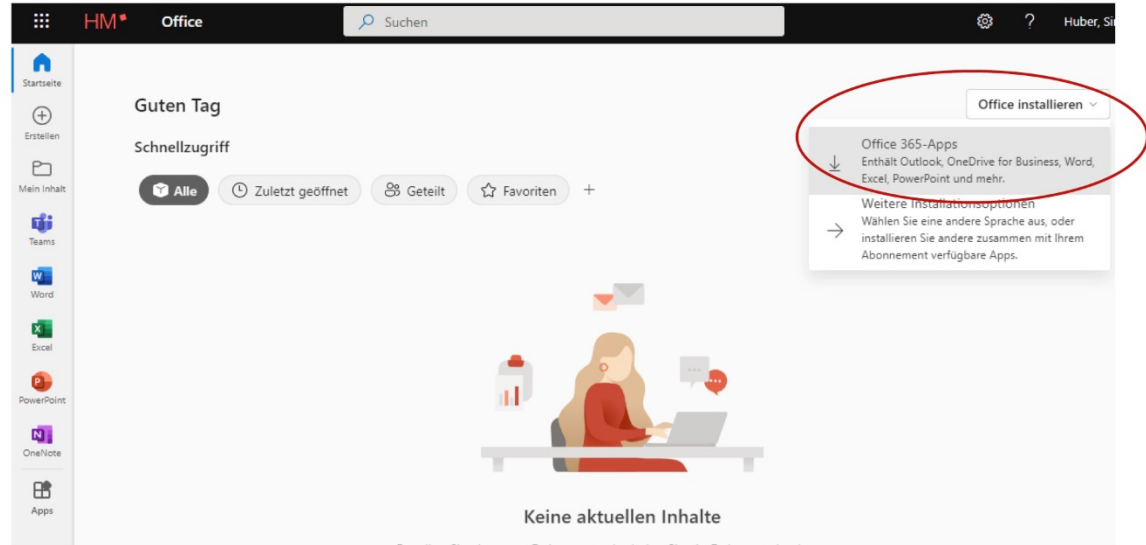
 Anmeldeoptionen


Office 365

MS Office 365 ProPlus kostenlos

Klicken Sie rechts auf Office Installieren

Laden Sie die Office 365-Apps herunter und installieren diese





HOCHSCHULE
FÜR ANGEWANDTE
WISSENSCHAFTEN
MÜNCHEN

ZOOM Online Meeting

ZOOM

Adresse: <https://hm-edu.zoom.us/>

Anmeldung via SSO (Single-Sign-On)

I.d.R. erhalten sie einen direkten Link zum Meeting vom Dozenten



kaiser10

●●●●●●●●

☐ Inhalt der übertragenen Daten im folgenden Fenster anzeigen und bestätigen.

Anmeldung

[Passwort vergessen?](#)


[English version](#)

[Missbrauch verhindern](#) ▼

[Impressum](#)

[Hilfe / FAQ](#)

☐ Dunkles Design



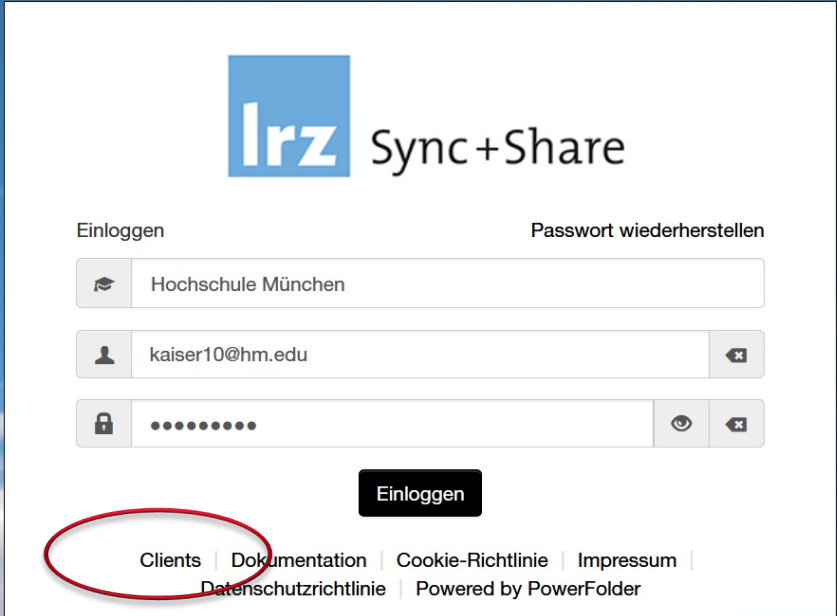
HOCHSCHULE
FÜR ANGEWANDTE
WISSENSCHAFTEN
MÜNCHEN

Sync&Share (wie Dropbox)

Sync&Share

syncandshare.lrz.de

Clients für Windows, Mac, Linux und
mobile Geräte verfügbar



lrz Sync+Share

Einloggen Passwort wiederherstellen


Hochschule München

kaiser10@hm.edu

.....

Einloggen

Clients | Dokumentation | Cookie-Richtlinie | Impressum |
Datenschutzrichtlinie | Powered by PowerFolder



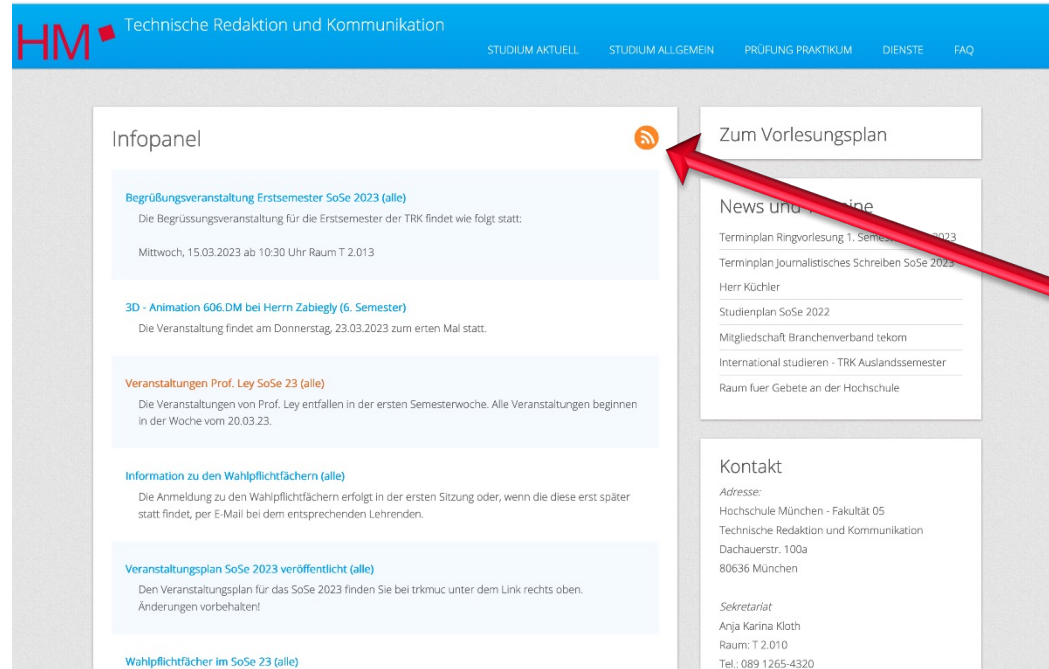
HOCHSCHULE
FÜR ANGEWANDTE
WISSENSCHAFTEN
MÜNCHEN

Webportal TRK

Webportal TRK

trkmuc.de

!!! Infopanel !!!



The screenshot shows the website **trkmuc.de** with the header "HM Technische Redaktion und Kommunikation". The navigation bar includes links for "STUDIUM AKTUELL", "STUDIUM ALLGEMEIN", "PRÜFUNG PRAKTIKUM", "DIENSTE", and "FAQ". The main content area features an "Infopanel" section with several announcements:

- Begrüßungsveranstaltung Erstsemester SoSe 2023 (alle)**
Die Begrüßungsveranstaltung für die Erstsemester der TRK findet wie folgt statt:
Mittwoch, 15.03.2023 ab 10:30 Uhr Raum T 2.013
- 3D - Animation 606.DM bei Herrn Zabiegly (6. Semester)**
Die Veranstaltung findet am Donnerstag, 23.03.2023 zum ersten Mal statt.
- Veranstaltungen Prof. Ley SoSe 23 (alle)**
Die Veranstaltungen von Prof. Ley entfallen in der ersten Semesterwoche. Alle Veranstaltungen beginnen in der Woche vom 20.03.23.
- Information zu den Wahlpflichtfächern (alle)**
Die Anmeldung zu den Wahlpflichtfächern erfolgt in der ersten Sitzung oder, wenn die diese erst später statt findet, per E-Mail bei dem entsprechenden Lehrenden.
- Veranstaltungsplan SoSe 2023 veröffentlicht (alle)**
Den Veranstaltungsplan für das SoSe 2023 finden Sie bei trkmuc unter dem Link rechts oben. Änderungen vorbehalten!
- Wahlpflichtfächer im SoSe 23 (alle)**

On the right side of the page, there is a "Zur Vorlesungsplan" link and a "News und Termine" section with links to "Terminplan Ringvorlesung 1, Semester 2023", "Terminplan Journalistisches Schreiben SoSe 2023", "Herr Küchler", "Studienplan SoSe 2022", "Mitgliedschaft Branchenverband tekom", "International studieren - TRK Auslandssemester", and "Raum fuer Gebete an der Hochschule". Below this is a "Kontakt" section with the address: "Hochschule München - Fakultät 05, Technische Redaktion und Kommunikation, Dachauerstr. 100a, 80636 München". The contact information for the "Sekretariat" (Anja Karina Kloth) is also provided: "Raum: T 2.010, Tel.: 089 1265-4320".

RSS Feed
Für Outlook
Oder Browser

trkmuc.de/rss_feed.xml

Neues Infoportal

<https://fk05-mobile.hm.edu>

HM | FK 05 mobile

Manfred Kaiser

Links

direkt zu ...

Hochschule
PRIMUSS
FK 05
HORST
Digital Media & Print
Media Technology & Management
Moodle

Infoscreen

Neue Nachrichten

Technische Kommunikation: Terminlist...
Technische Kommunikation: Termine "...
Technische Kommunikation: Vorlesung...
Technische Kommunikation: Erstseme...

Modulhandbücher

für die Studiengänge

Digital Media & Print
Druck- und Medientechnik
Media Technology & Management
Printmedien, Technologie und
Management

Mensa Speiseplan

heute, Sonntag, 17. März 2024

Die Mensa ist heute geschlossen oder
der Speiseplan kann nicht beim
Studentenwerk abgerufen werden.

Stundenpläne

Termine

Downloads

Tutorials

1.12.2

+

Fachschaft 05

fs05.de

FACHSCHAFT05
HOCHSCHULE MÜNCHEN

[Start](#) [Infos & Tipps](#) [Fachschaft](#) [Termine](#) [Essen & Trinken](#) [Links](#) [Kontakt](#)



Internetzugang an der HM

(für private Geräte wie Laptop, Handy, Tablet etc.)

WLAN

- **eduroam**

Anmeldung:

Benutzer@hm.edu

Benutzerpasswort

- **lrz** (VPN-Verbindung notwendig, EduVPN)

Anleitung:

<https://doku.lrz.de/display/PUBLIC/VPN+-+eduVPN+-+Installation+und+Konfiguration>

- **@BayernWLAN** (Über Browser-Fenster Bedingungen zustimmen)

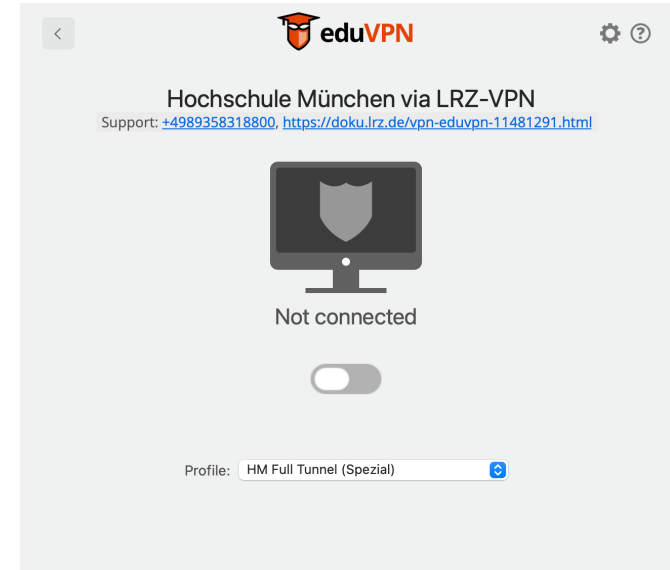
Adobe Creative Cloud

(Nutzung kostenlos nur im PC-Pool T3.014)

Registrierung Adobe CC

Registrierung an Rechnern im PC-Pool oder via VPN von zuhause mit „Full-Tunnel“

<https://www.eduvpn.org/client-apps/>



WebShop

Login - WebShop

Das Portal **WebShop** benötigt eine Anmeldung. Diese erfolgt via Shibboleth. Bitte wählen Sie Ihre Hochschule aus der Liste aus und klicken Sie auf 'Login'. Sie werden anschließend auf die Anmeldeseite Ihrer Hochschule weitergeleitet, an der Sie sich anmelden müssen. Nach erfolgreicher Anmeldung gelangen Sie in das Portal.

Hochschule München

> Login

<https://webshop.edu-bayern.de/shibboleth/shibdwayf>

Gebäudeöffnungszeiten

Während des Semesters

Montag bis Freitag

- 6.30 - 22.00 Uhr

Samstag

- 7.00 - 18.00 Uhr

Semesterferien

Montag bis Freitag (i.d.R. kein Zugang zu den Pools)

- 7.00 - 18.00 Uhr

IT-Betreuer

- **Manfred Kaiser**, Medientechnik - IT
2. Stock, T 2.010
Mail: manfred.kaiser@hm.edu
Tel: 089 1265 4326